

# アプリ取得方法

## テレビ電話面会サービスのアプリダウンロード方法

当該天草慈恵病院では、テレビ電話の面会サービスを開始しております。テレビ面会実施につきましては、専用のアプリをダウンロードして頂き対応ができます。

専用アプリ：①Facetime（フェイスタйм）

②Skype（スカイプ）

アプリ取得方法

- 1.アプリ検索にて、上記専用アプリのダウンロードをして下さい。
- 2.アプリダウンロード後は、アプリ内の入力作業行い対応をお願いします。

### ①Facetime の使用方法



アプリ起動し、アップル ID、パスワードを入力してください。

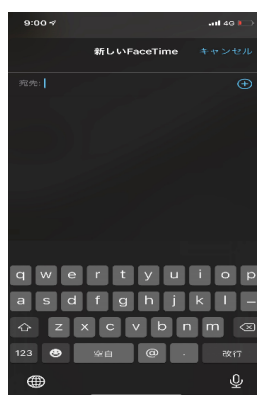
※アップル ID は、ホーム画面の設定項目内に記載されています。

パスワードは、アップル ID 作成時（端末購入時）に登録してある物です。

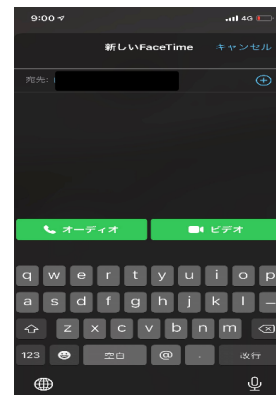
### 入院、入所病棟へ電話使用方法



画面右上部の + を押してください。



宛先へ入院・入所先のアドレスを入力



ビデオを押してください。  
テレビ電話ができます。


## ②Skype の使用方法

### 登録方法

1.




2.



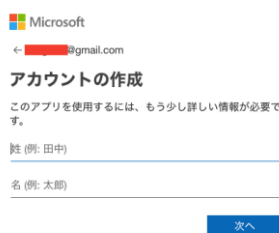
まずは、アカウント作成。

3.



パスワードを決めて入力。

4.



5.



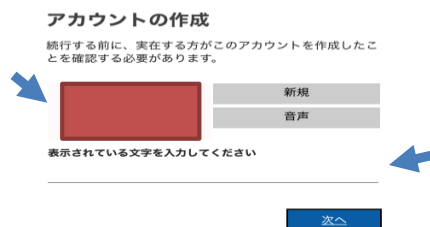
4.を入力後メールが届きます。  
※メール内容は 5.5 になります。  
5.5 の数字をコードの入力画面へ

5.5



届いたメールの [ ] の数字をメモしてください。5.のコードの入力欄に記載してください。

6.

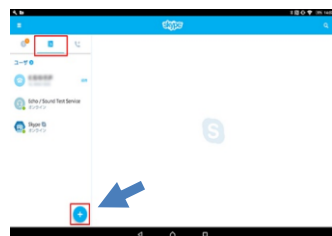


[ ] の文字・数字を入力してください。

7.

プロフィール内容は入力は自由にお願いします。その後オーディオ、ビデオを OK にて対応し登録完了になります。

### 入院、入所病棟へ電話使用方法



連絡先を選び、下にある+を押してください。



入院・入所病棟のアドレスを入力してください。